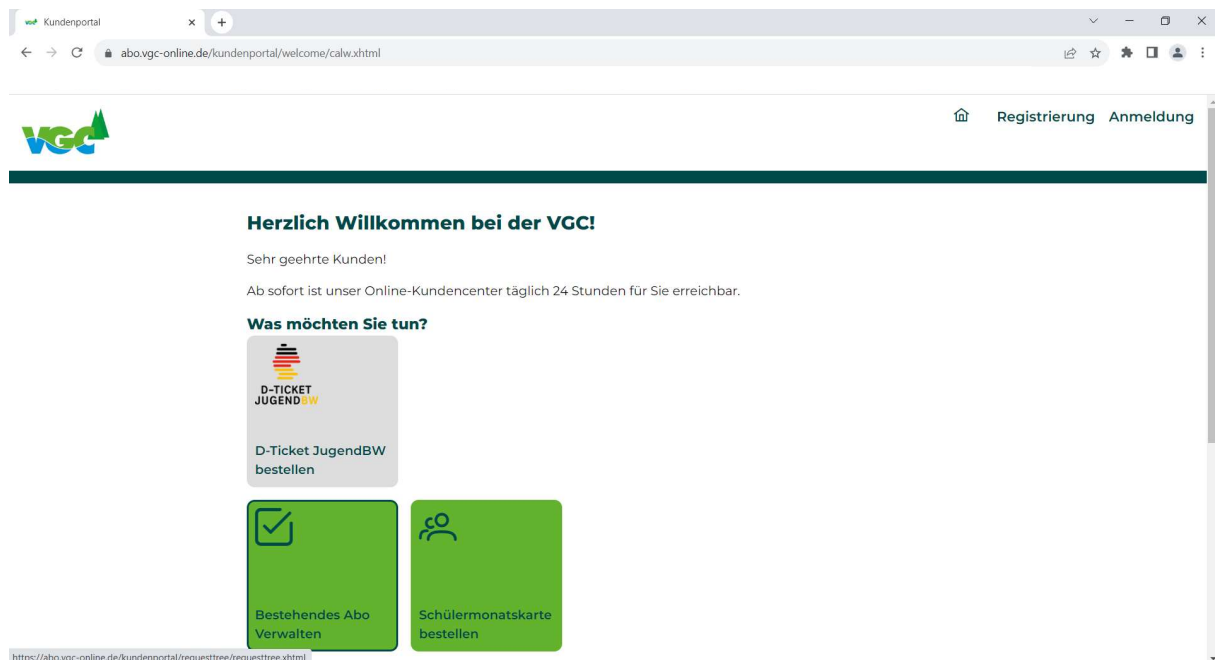
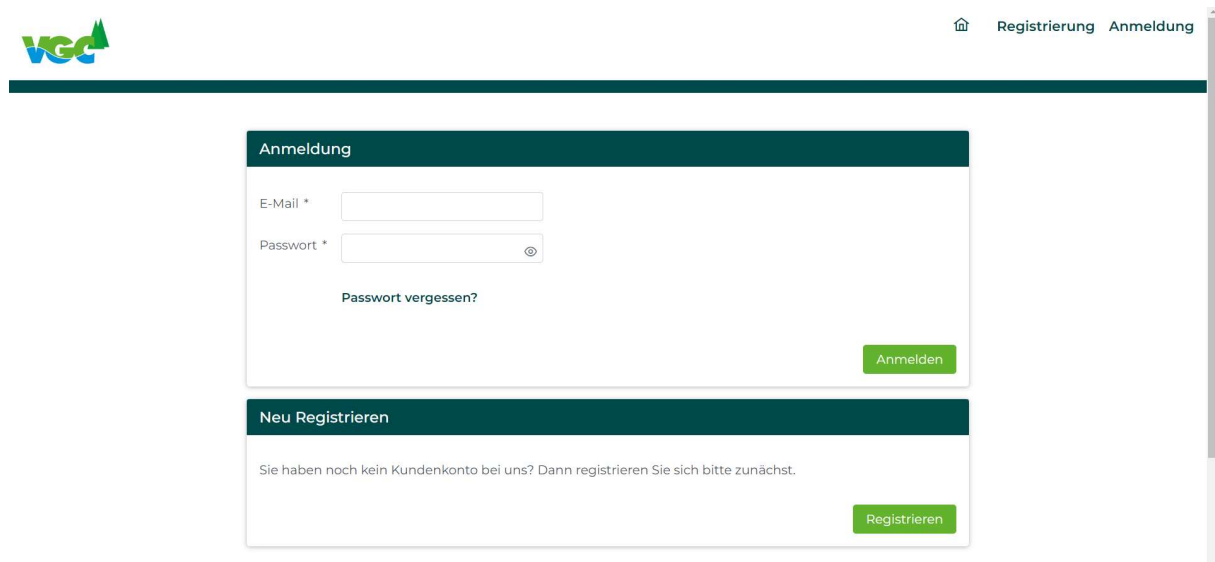


Registrierung im neuen Online-Portal der VGC

Bitte geben Sie in der Browser-Zeile die Adresse abo.vgc-online.de ein. Es erscheint folgende Auswahl:



Bitte klicken Sie auf den grünen Button: [Bestehendes Abo verwalten](#)



Sie werden aufgefordert sich anzumelden oder neu zu registrieren. Da Sie bereits ein bestehendes Abo haben, müssen Sie sich lediglich im Portal registrieren. Bitte klicken Sie im unteren Feld [Neu Registrieren](#) auf [Registrieren](#).

Persönliche Angaben (Mindestalter 18 Jahre)

Anrede *

Bitte auswählen.

Titel

Vorname *

Nachname *

Geburtsdatum (TT.MM.JJJJ) *

Straße/Nr. *

Land *

Bitte auswählen.

Wohnort *

PLZ *

Telefon

Information

Das Mindestalter für eine Online-Bestellung liegt bei 18 Jahren. Es ist jedoch eine Bestellung von Dritten (z.B. Eltern) möglich.

E-Mail *

E-Mail wiederholen *

Passwort *

Passwort wiederholen *

Tipps zur Auswahl Ihres Passworts

- Das Passwort muss mindestens **8 Zeichen** lang sein.
- Im Passwort müssen **Groß- sowie Kleinbuchstaben, Ziffern und Sonderzeichen** enthalten sein.
- Folgende Sonderzeichen sind zulässig: @ # \$ % ^ & + = * ! , .

☐ Ja, ich habe die "Allgemeinen Geschäftsbedingungen / Tarifbestimmungen" gelesen und akzeptiere diese.
 ☐ Ich habe die Datenschutzerklärung zur Kenntnis genommen und stimme den darin enthaltenen Datenschutzbestimmungen zu.
 ☐ Einwilligungserklärung zur Werbung, Markt- und Meinungsforschung
 ☐ Newsletter

Weiter

Bitte geben Sie hier Ihre Daten ein, vergeben Sie bitte ein Passwort für den Zugang und klicken Sie bitte auf jeden Fall die Felder für die allgemeinen Geschäftsbedingungen und die Datenschutzerklärung an.

Bitte achten Sie darauf, dass Sie hier die gleiche E-Mail-Adresse verwenden, mit der Sie damals die Fahrkarte bestellt haben, dann wird Ihnen Ihr Antrag / der Antrag Ihres Kindes / Ihrer Kinder gleich zugeordnet.



[Registrierung](#)
[Anmeldung](#)

Registrierung

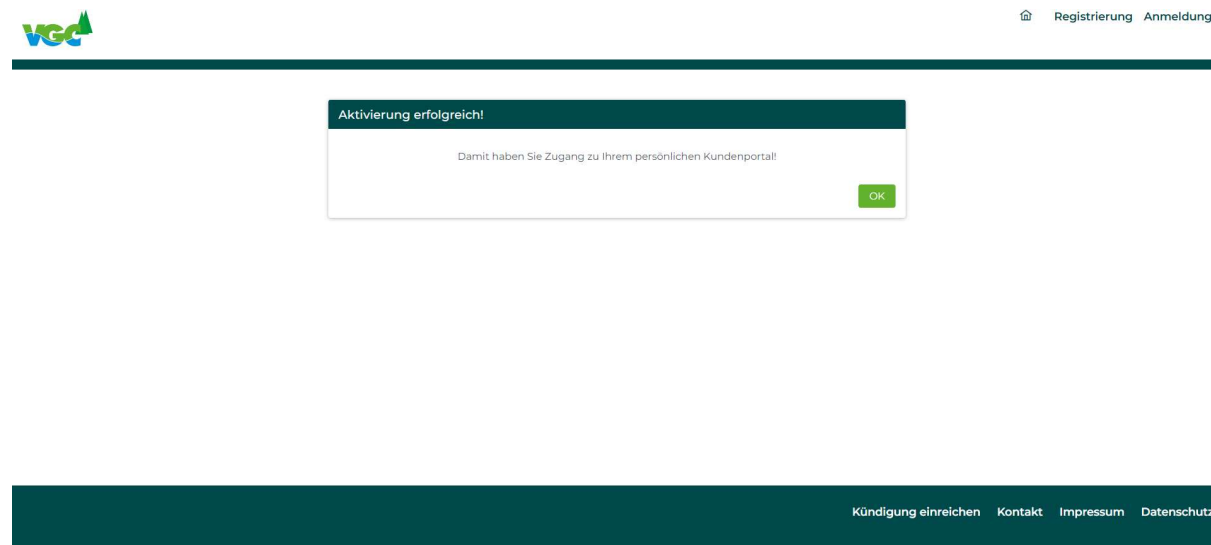
Danke für die Registrierung!
 Die Registrierung wurde bei uns vorgemerkt. Ein Bestätigungslink wurde per E-Mail zugesandt. Zum Aktivieren des Zugangs muss der Bestätigungslink angeklickt werden.

OK

[Kündigung einreichen](#)
[Kontakt](#)
[Impressum](#)
[Datenschutz](#)

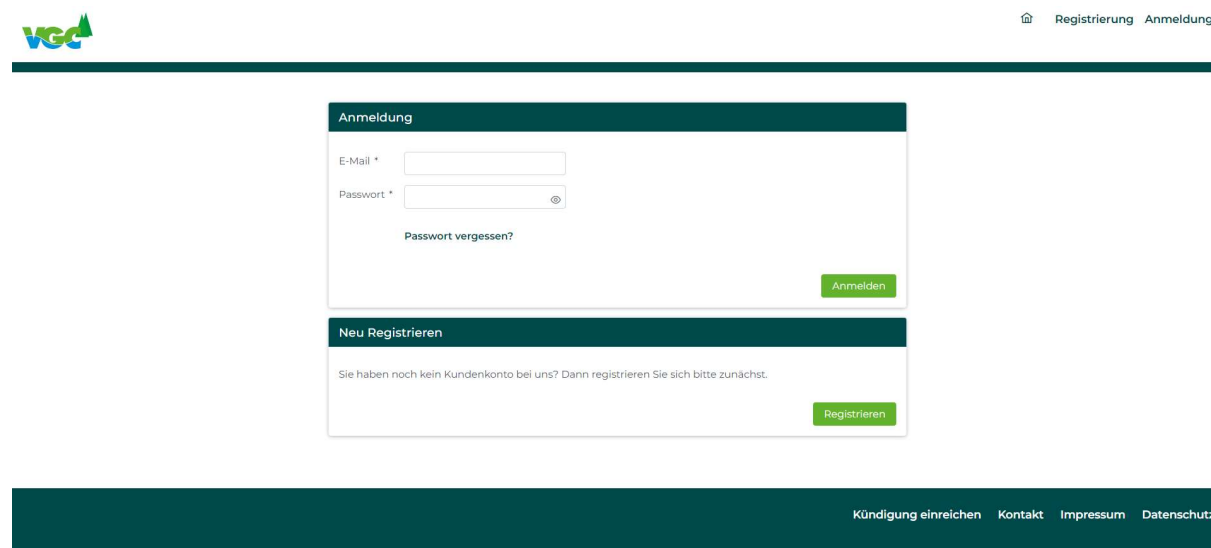
Sie erhalten einen Aktivierungslink per Mail, den Sie bitte bestätigen.

Wenn Sie auf den Link geklickt haben, erscheint folgende Nachricht:



The screenshot shows the VGC website header with the logo and navigation links: [Registrierung](#) and [Anmeldung](#). Below the header, a dark green banner contains the text: [Kündigung einreichen](#), [Kontakt](#), [Impressum](#), and [Datenschutz](#). The main content area displays a message box with the title "Aktivierung erfolgreich!" and the text "Damit haben Sie Zugang zu Ihrem persönlichen Kundenportal!". A green button labeled "OK" is located at the bottom right of the message box.

Wenn Sie diese Meldung mit **ok** bestätigen, kommen Sie wieder zur Ursprungsmaske zurück.



The screenshot shows the VGC website header with the logo and navigation links: [Registrierung](#) and [Anmeldung](#). Below the header, a dark green banner contains the text: [Kündigung einreichen](#), [Kontakt](#), [Impressum](#), and [Datenschutz](#). The main content area displays two forms. The first form, titled "Anmeldung", has input fields for "E-Mail *" and "Passwort *" (with a toggle icon), a link "Passwort vergessen?", and a green button labeled "Anmelden". The second form, titled "Neu Registrieren", has the text "Sie haben noch kein Kundenkonto bei uns? Dann registrieren Sie sich bitte zunächst." and a green button labeled "Registrieren".

Sie können sich nun mit Ihrer Mail-Adresse und Ihrem Passwort anmelden und sehen Ihre Daten ein.
Bitte prüfen Sie die eingegebenen Daten und speichern Sie diese ab.

Persönliche Daten

Anrede *	Titel
<input type="text" value="Frau"/>	<input type="text"/>
Vorname *	Nachname *
<input type="text" value="Elke"/>	<input type="text" value="I"/>
Geburtsdatum (TT.MM.JJJJ) *	Telefon
<input type="text" value="10.04.1970"/>	<input type="text"/>
Wohnadresse	
Straße, Hausnummer *	Land *
<input type="text"/>	<input type="text" value="Deutschland"/>
Wohnort *	
<input type="text" value="Calw-Hirsau"/>	
<input type="button" value="Abbrechen"/> <input type="button" value="Speichern"/>	

Kundenkonto

E-Mail *

Sie erhalten die Meldung:

Persönliche Daten

Daten wurden erfolgreich gespeichert!

Klicken Sie bitte auf **ok** - damit sind Sie registriert und zurück auf der Startseite.

Wenn Sie eingeloggt sind, werden Ihnen unter dem grünen Button **Bestehendes Abo verwalten** immer alle Verträge, die Ihrer Mail-Adresse zugeordnet sind angezeigt.

In unserem Beispiel ein D-Ticket JugendBW für Junge Erwachsene.

Sollten Sie hier keine Verträge sehen, gibt es vielleicht ein Problem mit der Mail-Adressen. Bitte setzen Sie sich in diesem Fall mit unserem Abo-Center in Verbindung.

Abo-Vertrag zur Selbstverwaltung hinzufügen

Wenn Sie einen Zugangs-Code für ein bestehendes Abo haben, können Sie dieses zu Ihrem Nutzerkonto hinzufügen.

Code eingeben

Vertragsübersicht



Max Mustermann



D-Ticket JugendBW für junge Erwachsene

im Zeitraum von Dez. 2023 bis Nov. 2024

Details

Kündigung

Bezugs-Art ändern

Print@Home-Ticket ausdrucken

Sie können nun für den Dezember 2023 Ihr Print@Home-Ticket für die **deutschlandweite Nutzung** herunterladen und ausdrucken. In der VGC und in Baden-Württemberg können weiterhin die bereits ausgegebenen Fahrkarten der VGC genutzt werden.



Bitte entsprechend der Anleitung ausschneiden und falten.